

Consumer Price Index

2015, May

Inflation -0.0 per cent in May

The year-on-year change in consumer prices calculated by Statistics Finland was -0.0 per cent in May. In April, inflation stood at -0.2 per cent. The slight rise in inflation was influenced, for example, by increases in maintenance charges, rents, and consumer prices of tobacco from one year ago.

Inflation indicators in Finland, may 2015

| | Point figure | Annual change (%) | Monthly change (%) |
|--|--------------|-------------------|--------------------|
| Consumer Price Index 2010=100 | 108,8 | -0,0 | -0,1 |
| Cost-of-living Index 1951:10=100 | 1 907 | | |
| Harmonised Index of Consumer Prices 2005=100 | 121,8 | 0,1 | -0,1 |
| Harmonised Index of Consumer Prices at Constant Taxes 2005=100 | 118,3 | -0,2 | -0,1 |

Consumer prices were raised in May by increases in maintenance charges, rents and tobacco prices from one year ago. Compared to one year ago, the biggest decreases were recorded in the consumer prices of liquid fuels, interest rates, and subscriptions of periodicals. From April to May, consumer prices changed by -0.1 per cent. During the month, most rise was visible, for example, in the consumer prices of fresh vegetables like cucumbers and peppers, and petrol. The biggest decrease occurred in the consumer prices of coffee, subscriptions of periodicals, and sausages.

Each mid-month, Statistics Finland's interviewers collect altogether around 50,000 prices on nearly 500 commodities from approximately 2,700 outlets for the Consumer Price Index. In addition, some 1,000 items of price data are gathered by centralised collection. The Consumer Price Index 2010=100 Handbook for Users is available on the CPI-home page (www.stat.fi).

According to preliminary data, inflation in the euro area was 0.3 per cent in May

According to the preliminary data on the Harmonised Index of Consumer Prices, the rate of inflation in the euro area was 0.3 per cent in May. In April, it was 0.0 per cent. The corresponding figure for Finland was 0.1 per cent in May.

The Harmonised Index of Consumer Prices does not include owner-occupancy, games of chance, interests on consumption and other credits, fire insurance on owner-occupied dwellings or the vehicle tax. The consumption items included in the Harmonised Index of Consumer Prices, as well as the rules governing its compilation, have been defined in EU regulations.

Eurostat's estimate of inflation in the euro area is based on preliminary data from the Member States and on the price development of energy. Eurostat will publish detailed data on Harmonised Indices of Consumer Prices for May on 17 June. Information of inflation in EU countries is available on Eurostat homepage, eurostat (http://ec.europa.eu/eurostat).

The year-on-year change in the Harmonised Index of Consumer Prices at Constant Taxes was -0.2 per cent in May

The year-on-year change in the Harmonised Index of Consumer Prices stood at 0.1 per cent in May and that in the Index at Constant Taxes measuring market inflation at -0.2 per cent. Over twelve months, the combined raising impact on consumer prices from changes in commodity tax rates was thus 0.3 percentage points. The month-on-month change in the Harmonised Index of Consumer Prices was 0.1 per cent and that in the Index at Constant Taxes 0.1 per cent in May.

Harmonised Index of Consumer Prices at Constant Taxes

The inflation measured by Consumer Price Index consists mainly of products and services priced by enterprises and the public sector, and value added and commodity taxes. Some 25 per cent of the private consumption described by the Harmonised Index of Consumer Prices (HICP) consists of value added or other taxes. The Harmonised Index of Consumer Prices at Constant Taxes (HICP-CT) is based on the HICP so the two indices have the same weight structure and price data. HICP-CT is calculated with a method which holds the tax rate constant relative to the reference period. When tax changes take place, the impact of the tax change on commodity prices is eliminated from HICP-CT. The price impact of the tax changes is obtained by comparing the development of the HICP and HICP-CT.

Contents

Tables

| Appendix tables |
|--|
| Appendix table 1. Consumer Price Index 2010=100 by commodity groups |
| Appendix table 2. Consumer Price Index 2010=100 by commodity groups, monthly and annual changes |
| Appendix table 3. Cost-of-living Index 1951:10=100 |
| Appendix table 4. Year-on-year changes in the Consumer Price Index, per cent |
| Appendix table 5. Consumer Price Index 2000=100 |
| Appendix table 6. Consumer Price Index 2005=100 |
| |
| Figures |
| Appendix figures |
| Appendix figure 1. Annual change in the Consumer Price Index and the Harmonised Index of Consumer Prices, January 2001 - May 2015 |
| Appendix figure 2. Goods and services with the largest impact on the year-on-year change in the Consumer Price Index, May 2015 |
| Appendix figure 3. Annual change in the Harmonised Index of Consumer Prices and the Harmonised Index of Consumer Prices at Constant Taxes, January 2007 - May 2015 |
| Appendix figure 4 Harmonised Index of Consumer Price Index 2005=100: Finland, euro area and EU |

Appendix tables

Appendix table 1. Consumer Price Index 2010=100 by commodity groups

| | | Comm | ommodity group 1) | | | | | | | | | | | |
|------|----------------|-------|-------------------|-------|-------|-------|-------|-------|-------|-------|-------|-------|-------|-------|
| | | 0 | 01 | 02 | 03 | 04 | 05 | 06 | 07 | 08 | 09 | 10 | 11 | 12 |
| 2015 | January | 108,3 | 117,9 | 116,2 | 97,3 | 110,1 | 106,0 | 108,3 | 104,4 | 83,6 | 101,1 | 112,3 | 114,5 | 110,7 |
| | February | 108,6 | 116,7 | 116,1 | 98,6 | 110,2 | 106,2 | 108,4 | 105,7 | 84,8 | 101,5 | 112,3 | 115,1 | 111,2 |
| | March | 108,9 | 116,8 | 115,9 | 105,5 | 110,3 | 106,6 | 108,6 | 106,4 | 83,4 | 100,8 | 112,3 | 115,1 | 110,9 |
| | April | 108,9 | 116,4 | 115,8 | 104,9 | 110,1 | 106,6 | 109,2 | 107,2 | 84,0 | 100,5 | 112,5 | 115,1 | 110,7 |
| | May | 108,8 | 115,9 | 115,7 | 105,3 | 110,2 | 105,8 | 109,2 | 108,1 | 83,4 | 99,6 | 112,5 | 115,0 | 110,7 |
| 2014 | Annual average | 109,0 | 117,9 | 114,6 | 102,2 | 109,8 | 106,0 | 106,0 | 109,2 | 86,8 | 101,5 | 114,2 | 113,8 | 110,7 |
| 2013 | Annual average | 107,9 | 117,7 | 110,3 | 102,6 | 108,5 | 105,4 | 102,9 | 110,0 | 85,6 | 100,8 | 107,9 | 111,1 | 108,1 |
| 2012 | Annual average | 106,3 | 111,8 | 107,9 | 103,9 | 108,1 | 103,9 | 101,1 | 108,6 | 91,7 | 100,2 | 105,0 | 106,4 | 107,8 |
| 2011 | Annual average | 103,4 | 106,3 | 100,8 | 101,2 | 106,3 | 102,3 | 100,7 | 103,9 | 98,0 | 99,7 | 103,2 | 102,5 | 103,6 |
| 2010 | Annual average | 100,0 | 100,0 | 100,0 | 100,0 | 100,0 | 100,0 | 100,0 | 100,0 | 100,0 | 100,0 | 100,0 | 100,0 | 100,0 |

^{1) 0=}Consumer price index, 01=Food and non-alcoholic beverages, 02=Alcoholic beverages and tobacco, 03=Clothing and footwear, 04=Housing, water, electricity, gas and other fuels, 05=Furnishings, household equipment and routine maintenance of the house, 06=Health, 07=Transportation, 08=Communication, 09=Recreation and culture, 10=Education, 11=Restaurants and hotels, 12=Miscellaneous goods and services

Appendix table 2. Consumer Price Index 2010=100 by commodity groups, monthly and annual changes

| | 2015 | | |
|--|---------|--------------------|-------------------|
| | May | | |
| | Weight | Monthly change (%) | Annual change (%) |
| Commodity group | | | |
| 0 CONSUMER PRICE INDEX | 1.000,0 | -0,1 | -0,0 |
| 01 FOOD AND NON-ALCOHOLIC BEVERAGES | 143,0 | -0,4 | -1,3 |
| 02 ALCOHOLIC BEVERAGES AND TOBACCO | 53,1 | -0,1 | 1,5 |
| 03 CLOTHING AND FOOTWEAR | 51,4 | 0,5 | 1,3 |
| 04 HOUSING, WATER, ELECTRICITY, GAS AND OTHER FUELS | 212,9 | 0,1 | 0,8 |
| 05 FURNISHINGS, HOUSEHOLD EQUIPMENT AND ROUTINE MAINTENANCE OF THE HOUSE | 55,9 | -0,7 | -0,6 |
| 06 HEALTH | 49,9 | 0,0 | 3,2 |
| 07 TRANSPORT | 140,2 | 0,8 | -1,0 |
| 08 COMMUNICATION | 25,2 | -0,7 | -4,2 |
| 09 RECREATION AND CULTURE | 123,7 | -0,9 | -1,6 |
| 10 EDUCATION | 4,7 | 0,0 | -0,3 |
| 11 RESTAURANTS AND HOTELS | 72,2 | -0,1 | 1,2 |
| 12 MISCELLANEOUS GOODS AND SERVICES | 67,7 | -0,1 | -0,0 |

Appendix table 3. Cost-of-living Index 1951:10=100

| | Jan. | Feb. | Mar. | Apr. | May | June | July | Aug. | Sept. | Oct. | Nov. | Dec. | Ann Avg. |
|------|------|------|------|------|------|------|------|------|-------|------|------|------|----------|
| 2015 | 1897 | 1902 | 1908 | 1908 | 1907 | | | | | | | | |
| 2014 | 1900 | 1905 | 1909 | 1912 | 1907 | 1909 | 1907 | 1909 | 1920 | 1916 | 1913 | 1910 | 1910 |
| 2013 | 1870 | 1881 | 1889 | 1892 | 1892 | 1891 | 1891 | 1888 | 1894 | 1897 | 1894 | 1901 | 1890 |
| 2012 | 1840 | 1850 | 1857 | 1863 | 1864 | 1865 | 1861 | 1865 | 1872 | 1875 | 1869 | 1871 | 1863 |
| 2011 | 1783 | 1794 | 1804 | 1807 | 1808 | 1813 | 1808 | 1815 | 1823 | 1827 | 1829 | 1828 | 1812 |
| 2010 | 1729 | 1735 | 1744 | 1749 | 1747 | 1751 | 1742 | 1749 | 1757 | 1764 | 1768 | 1777 | 1751 |

| 2009 1732 1733 1734 1734 1731 1731 1731 1732 1732 1732 1732 1732 1732 1732 1732 1732 1732 1730 1734 1730 <td< th=""><th></th><th>Jan.</th><th>Feb.</th><th>Mar.</th><th>Apr.</th><th>May</th><th>June</th><th>July</th><th>Aug.</th><th>Sept.</th><th>Oct.</th><th>Nov.</th><th>Dec.</th><th>Ann Avg.</th></td<> | | Jan. | Feb. | Mar. | Apr. | May | June | July | Aug. | Sept. | Oct. | Nov. | Dec. | Ann Avg. |
|---|------|------|------|------|------|------|------|------|------|-------|------|------|------|----------|
| 2007 1632 1642 1655 1663 1661 1662 1662 1624 1623 1624 1620 1623 1624 1620 1623 1624 1623 1624 1620 1626 1629 1635 1636 1636 1629 1594 2004 1575 1585 1586 1576 1576 1576 1579 1580 1630 1634 1580 15 | 2009 | 1732 | 1733 | 1734 | 1734 | 1731 | 1735 | 1724 | 1729 | 1732 | 1723 | 1725 | 1726 | 1730 |
| 2000 1595 1607 1612 1621 1623 1624 1620 1626 1629 1635 1691 1595 1591 1595 1591 1595 1690 1693 1680 1584 1600 1594 2004 1572 1575 1575 1575 1575 1575 1577 1575 1577 1575 1577 1575 1577 1577 1575 1577 15 | 2008 | 1695 | 1703 | 1719 | 1721 | 1730 | 1736 | 1734 | 1742 | 1750 | 1750 | 1741 | 1736 | 1730 |
| 2008 1575 1585 1591 1595 1591 1595 1591 1595 1597 1575 1579 1579 1579 1579 1579 1579 1580 1580 1580 1578 1577 1575 1575 1575 1575 1575 1575 1575 1575 1575 1576 <td< td=""><td>2007</td><td>1632</td><td>1642</td><td>1655</td><td>1663</td><td>1661</td><td>1663</td><td>1662</td><td>1664</td><td>1671</td><td>1677</td><td>1680</td><td>1678</td><td>1662</td></td<> | 2007 | 1632 | 1642 | 1655 | 1663 | 1661 | 1663 | 1662 | 1664 | 1671 | 1677 | 1680 | 1678 | 1662 |
| 2004 1572 1581 1576 1576 1578 1577 1575 1579 1589 1580 1584 1580 1480 1480 1480 <td< td=""><td>2006</td><td>1595</td><td>1607</td><td>1612</td><td>1621</td><td>1623</td><td>1624</td><td>1620</td><td>1626</td><td>1629</td><td>1633</td><td>1634</td><td>1635</td><td>1622</td></td<> | 2006 | 1595 | 1607 | 1612 | 1621 | 1623 | 1624 | 1620 | 1626 | 1629 | 1633 | 1634 | 1635 | 1622 |
| 2003 1569 1569 1580 1580 1580 1580 1580 1569 1569 1569 1569 1569 1569 1569 1569 1569 1560 <td< td=""><td>2005</td><td>1575</td><td>1585</td><td>1591</td><td>1595</td><td>1591</td><td>1595</td><td>1591</td><td>1595</td><td>1604</td><td>1603</td><td>1598</td><td>1600</td><td>1594</td></td<> | 2005 | 1575 | 1585 | 1591 | 1595 | 1591 | 1595 | 1591 | 1595 | 1604 | 1603 | 1598 | 1600 | 1594 |
| 2002 1548 1551 1559 1565 1569 1569 1563 1563 1563 1564 1563 1564 1563 1564 1563 1564 1563 1564 1563 1564 1563 1564 1563 1564 1563 1564 1563 1564 1563 1563 1564 1563 1563 1564 1563 1564 1563 1564 1564 1563 1564 1564 1565 1567 1519 1520 1519 1517 1510 1999 1434 1441 1441 1445 1445 1445 1445 1445 1452 1445 1446 1446 1446 1446 1446 1446 1446 1446 1446 1446 1446 14 | 2004 | 1572 | 1581 | 1576 | 1576 | 1578 | 1577 | 1575 | 1579 | 1585 | 1590 | 1583 | 1584 | 1580 |
| 2001 1514 1522 1529 1536 1548 1550 1542 1542 1549 1540 1504 1504 1504 1505 1519 1519 1517 1510 1999 1434 1437 1441 1451 1451 1455 1452 1452 1450 1460 1460 1462 1452 1998 1447 1440 1441 1441 1441 1441 1441 1442 1445 1452 1425 1426 1425 1415 1415 1415 1415 1415 1415 1415 1415 1415 1415 1416 1415 1416 1415 1416< | 2003 | 1569 | 1580 | 1584 | 1582 | 1580 | 1578 | 1570 | 1572 | 1579 | 1577 | 1575 | 1577 | 1577 |
| 2000 1466 1476 1485 1490 1497 1504 1505 1507 1519 1520 1519 1517 1501 1999 1434 1437 1441 1451 1455 1436 1435 1436 1437 1441 1431 1435 1435 1436 1437 1441 1431 1435 1435 1437 1441 1441 1436 1435 1435 1490 1402 1436 1435 1436 1438 1438 1438 1438 1438 1438 1438 1438 1438 1438 1438 1438 1438 1438 1388 1388 1388 1389 1388 1388 1388 1388 1388 1388 1388 1388 1388 1388 1388 1388 1388 1388 1388 1388 1388 1388 1389 1373 1436 1436 1436 1436 1436 1436 1436 1436 14 | 2002 | 1548 | 1551 | 1559 | 1565 | 1569 | 1566 | 1563 | 1563 | 1568 | 1572 | 1568 | 1567 | 1563 |
| 1999 1434 1437 1441 1451 1455 1454 1452 1453 1453 1435 1435 1435 1437 1441 1411 1436 1435 1435 1437 1441 1414 1415 1415 1417 1417 1420 1423 1426 1425 1415 1415 1417 1417 1420 1423 1426 1425 1415 1415 1417 1417 1420 1423 1426 1425 1425 1415 1415 1416 <td< td=""><td>2001</td><td>1514</td><td>1522</td><td>1529</td><td>1536</td><td>1548</td><td>1550</td><td>1542</td><td>1544</td><td>1552</td><td>1549</td><td>1543</td><td>1542</td><td>1539</td></td<> | 2001 | 1514 | 1522 | 1529 | 1536 | 1548 | 1550 | 1542 | 1544 | 1552 | 1549 | 1543 | 1542 | 1539 |
| 1998 1427 1426 1429 1436 1435 1438 1437 1441 1441 1435 1439 1409 1405 1412 1415 1417 1410 1420 1423 1426 1425 1415 1415 1417 1410 1420 1423 1426 1425 1425 1415 1415 1410 1400 1303 1302 1308 <td< td=""><td>2000</td><td>1466</td><td>1476</td><td>1485</td><td>1490</td><td>1497</td><td>1504</td><td>1505</td><td>1507</td><td>1519</td><td>1520</td><td>1519</td><td>1517</td><td>1501</td></td<> | 2000 | 1466 | 1476 | 1485 | 1490 | 1497 | 1504 | 1505 | 1507 | 1519 | 1520 | 1519 | 1517 | 1501 |
| 1997 1398 1400 1405 1412 1415 1417 1417 1420 1423 1426 1425 1436 1398 1398 1398 1391 1400 1400 1400 1402 1302 1398 1399 1398 1994 1357 1362 1368 1368 1368 1362 1362 1368 1369 1368 1369 1369 1368 1369 1368 1369 1368 1369 1368 1369 1368 1369 1360 13 | 1999 | 1434 | 1437 | 1441 | 1451 | 1455 | 1454 | 1452 | 1453 | 1457 | 1460 | 1460 | 1466 | 1452 |
| 1996 1390 1394 1396 1398 1401 1401 1400 1397 1402 1398 1399 1393 1397 1393 1389 1389 1390 1393 1393 1389 1389 1390 1393 1393 1389 1389 1389 1393 1393 1389 1383 1361 1361 1361 1361 1361 1362 1362 1362 1362 1362 1363 1363 1363 1362 1363 1363 1362 1363 1363 1362 1362 1363 1363 1363 1363 1363 1363 1363 1363 1363 1363 1363 1363 1363 1363 1363 1363 1364 1362 1363 1363 1363 1363 1363 1363 1363 1363 1363 1363 1363 1363 1364 1362 1262 1262 1262 1262 1262 1262 1262 <td< td=""><td>1998</td><td>1427</td><td>1426</td><td>1429</td><td>1436</td><td>1435</td><td>1438</td><td>1435</td><td>1437</td><td>1441</td><td>1441</td><td>1438</td><td>1437</td><td>1435</td></td<> | 1998 | 1427 | 1426 | 1429 | 1436 | 1435 | 1438 | 1435 | 1437 | 1441 | 1441 | 1438 | 1437 | 1435 |
| 1995 1383 1387 1388 1389 1399 1393 1391 1393 1393 1389 1387 1360 1361 1368 1368 1382 1382 1385 1388 1385 1383 1376 1993 1354 1359 1360 1365 1366 1364 1361 1352 1362 1364 1362 1361 1361 1992 1320 1323 1327 1332 1331 1332 1332 1337 1342 1344 130 1333 1991 1223 1228 1232 1239 1245 1248 1250 1256 1262 1266 1266 1264 1242 1988 1377 1143 1156 1167 1171 1182 1181 1182 1195 1199 1199 1205 1177 1988 1375 1343 1344 1049 1050 1060 1062 1063 1052 | 1997 | 1398 | 1400 | 1405 | 1412 | 1415 | 1417 | 1417 | 1420 | 1423 | 1426 | 1425 | 1425 | 1415 |
| 1994 1357 1362 1362 1368 1368 1382 1382 1385 1388 1383 1361 1361 1993 1354 1359 1360 1365 1366 1364 1361 1362 1362 1362 1361 1361 1992 1320 1323 1323 1332 1333 1336 1332 1337 1342 1344 1340 1333 1990 1223 1223 1239 1245 1248 1250 1262 1262 1266 1266 1264 1248 1988 137 1413 1165 1167 1171 1182 1181 1182 1190 1199 1205 1177 1988 1075 1078 1084 1092 1001 1101 1102 1112 1123 1132 1117 1988 1073 1044 1049 1050 1053 1056 1606 1602 1602 | 1996 | 1390 | 1394 | 1396 | 1398 | 1401 | 1401 | 1400 | 1397 | 1400 | 1402 | 1398 | 1399 | 1398 |
| 1994 1357 1362 1362 1368 1368 1382 1382 1388 1389 1383 1376 1993 1354 1359 1360 1365 1366 1364 1361 1362 1362 1362 1361 1361 1992 1320 1323 1323 1332 1333 1336 1334 1332 1342 1344 1340 1333 1990 1223 1228 1232 1239 1245 1248 1260 1262 1266 1266 1264 1248 1988 137 1143 1156 1167 1171 1182 1181 1182 1190 1199 1205 1177 1988 1075 1078 1084 1092 1001 1001 1102 1102 1120 1123 1132 1117 1988 1075 1076 1078 1080 1060 1060 1060 1060 1060 | 1995 | 1383 | 1387 | 1388 | 1389 | 1390 | 1394 | 1393 | 1391 | 1393 | 1393 | 1389 | 1387 | 1390 |
| 1992 1320 1323 1327 1332 1333 1336 1334 1337 1342 1344 1340 1333 1399 1291 1296 1302 1301 1300 1302 1304 1306 1307 1313 1300 1990 1223 1228 1232 1239 1245 1248 1250 1256 1262 1266 1264 1248 1988 1137 1143 1156 1167 1171 1182 1181 1182 1199 1199 1205 1177 1988 1075 1078 1084 1092 1101 1107 1106 1109 1112 1123 1132 1104 1987 1035 1039 1044 1049 1050 1053 1056 1060 1062 1062 1063 1052 1988 955 958 968 973 981 982 989 990 991 992 98 | 1994 | 1357 | 1362 | 1365 | 1368 | 1368 | 1382 | 1382 | 1385 | 1388 | 1389 | 1385 | 1383 | |
| 1992 1320 1323 1327 1332 1333 1336 1334 1337 1342 1344 1340 1333 1399 1291 1296 1302 1301 1300 1302 1304 1306 1307 1313 1300 1990 1223 1228 1232 1239 1245 1248 1250 1256 1262 1266 1264 1248 1988 1137 1143 1156 1167 1171 1182 1181 1182 1199 1199 1205 1177 1988 1075 1078 1084 1092 1101 1107 1106 1109 1112 1123 1132 1104 1987 1035 1039 1044 1049 1050 1053 1056 1060 1062 1062 1063 1052 1988 955 958 968 973 981 982 989 990 991 992 98 | | | | | | | | | | | | | | |
| 1991 1283 1290 1291 1296 1302 1301 1300 1302 1304 1306 1307 1313 1300 1990 1223 1228 1232 1239 1248 1250 1256 1262 1266 1264 1248 1989 1137 1143 1156 1167 1171 1182 1181 1182 1199 1199 1205 1177 1988 1075 1078 1084 1092 1101 1107 1106 1109 1119 1120 1123 1132 1104 1987 1035 1039 1044 1049 1050 1053 1056 1060 1062 1062 1063 1052 1988 999 1093 1005 1009 1013 1018 1019 1021 1024 1024 1025 1015 1988 955 959 968 973 983 985 986 897 | 1992 | 1320 | 1323 | 1327 | | 1333 | 1336 | 1334 | 1332 | 1337 | 1342 | 1344 | 1340 | |
| 1990 1223 1228 1232 1239 1248 1250 1256 1262 1266 1266 1264 1248 1989 1137 1143 1156 1167 1171 1182 1181 1182 1195 1199 1199 1205 1177 1988 1075 1078 1084 1092 1101 1107 1106 1109 1119 1120 1123 1132 1104 1987 1035 1039 1044 1049 1050 1053 1053 1056 1060 1062 1062 1063 1052 1986 999 1003 1005 1009 1013 1018 1019 1021 1024 1024 1026 1062 1062 1065 1015 1986 955 958 968 973 986 986 987 989 990 991 992 980 1983 830 834 839 | 1991 | 1283 | | 1291 | | 1302 | 1301 | 1300 | 1302 | | 1306 | 1307 | 1313 | |
| 1989 1137 1143 1156 1167 1171 1182 1181 1182 1195 1199 1205 1177 1988 1075 1078 1084 1092 1101 1107 1106 1109 1119 1120 1123 1132 1104 1987 1035 1039 1044 1049 1050 1053 1056 1060 1062 1062 1063 1052 1986 999 1003 1005 1009 1013 1018 1019 1021 1024 1024 1022 1063 1052 1985 955 959 968 973 983 986 987 989 990 991 992 980 1984 898 902 908 914 924 926 929 933 999 991 992 980 1983 830 834 839 869 860 871 875 876 </td <td></td> <td>1223</td> <td></td> <td>1232</td> <td></td> <td>1245</td> <td></td> <td></td> <td></td> <td></td> <td>1266</td> <td></td> <td></td> <td></td> | | 1223 | | 1232 | | 1245 | | | | | 1266 | | | |
| 1988 1075 1078 1084 1092 1101 1107 1106 1109 1119 1120 1123 1132 1104 1987 1035 1039 1044 1049 1050 1053 1056 1060 1062 1062 1063 1052 1986 999 1003 1005 1009 1013 1018 1019 1021 1024 1024 1024 1025 1015 1985 955 959 968 973 983 985 986 987 989 990 991 992 980 1984 889 902 908 914 924 926 929 933 939 944 944 945 925 1983 830 834 839 849 860 871 875 876 881 883 891 890 865 1980 611 620 626 638 645 | 1989 | 1137 | 1143 | 1156 | | 1171 | 1182 | 1181 | 1182 | 1195 | 1199 | 1199 | 1205 | |
| 1987 1035 1039 1044 1049 1050 1053 1056 1060 1062 1062 1063 1052 1986 999 1003 1005 1009 1013 1018 1019 1021 1024 1024 1024 1025 1015 1985 955 959 968 973 983 985 986 987 989 990 991 992 980 1984 898 902 908 914 924 926 929 933 939 944 944 945 925 1983 830 834 839 849 860 871 876 881 883 891 890 865 1982 767 771 780 786 799 800 806 804 806 809 812 823 797 1981 693 765 757 576 582 585 588 | 1988 | 1075 | 1078 | 1084 | | 1101 | 1107 | 1106 | 1109 | | 1120 | | | |
| 1986 999 1003 1005 1009 1013 1018 1019 1021 1024 1024 1024 1025 1015 1985 955 959 968 973 983 985 986 987 989 990 991 992 980 1984 898 902 908 914 924 926 929 933 939 944 944 945 925 1983 830 834 839 849 860 871 875 876 881 883 891 890 865 1982 767 771 780 786 799 800 806 804 806 809 812 823 797 1981 693 699 708 717 727 731 734 736 745 752 752 755 729 1980 611 620 626 638 645 | | | | 1044 | | | | | | | | | | |
| 1985 955 959 968 973 983 985 986 987 989 990 991 992 980 1984 898 902 908 914 924 926 929 933 939 944 944 945 925 1983 830 834 839 849 860 871 875 876 881 883 891 890 865 1982 767 771 780 786 799 800 806 804 806 809 812 823 797 1981 693 699 708 717 727 731 734 736 745 752 755 729 1980 611 620 626 638 645 648 651 660 669 676 682 686 651 1979 560 567 571 576 578 582 585 | 1986 | 999 | 1003 | 1005 | 1009 | 1013 | | | 1021 | 1021 | 1024 | 1024 | 1025 | |
| 1984 898 902 908 914 924 926 929 933 939 944 944 945 925 1983 830 834 839 849 860 871 875 876 881 883 891 890 865 1982 767 771 780 786 799 800 806 804 806 809 812 823 797 1981 693 699 708 717 727 731 734 736 745 752 755 729 1980 611 620 626 638 645 648 651 660 669 676 682 686 651 1979 560 567 571 576 578 582 585 588 593 596 601 604 583 1977 476 482 489 493 500 506 510 | 1985 | 955 | 959 | 968 | 973 | 983 | 985 | 986 | 987 | 989 | 990 | 991 | 992 | 980 |
| 1982 767 771 780 786 799 800 806 804 806 809 812 823 797 1981 693 699 708 717 727 731 734 736 745 752 752 755 729 1980 611 620 626 638 645 648 651 660 669 676 682 686 651 1979 560 567 571 576 578 582 585 588 593 596 601 604 583 1978 526 532 533 536 544 544 545 547 551 554 557 556 544 1977 476 482 489 493 500 506 510 518 520 522 524 525 506 1976 426 432 436 440 441 442 | | 898 | 902 | 908 | 914 | | 926 | | 933 | | 944 | | | |
| 1981 693 699 708 717 727 731 734 736 745 752 755 729 1980 611 620 626 638 645 648 651 660 669 676 682 686 651 1979 560 567 571 576 578 582 585 588 593 596 601 604 583 1978 526 532 533 536 544 544 545 547 551 554 557 556 544 1977 476 482 489 493 500 506 510 518 520 522 524 525 506 1976 426 432 436 440 441 442 450 456 460 465 468 469 449 1977 305 314 317 324 328 329 335 | 1983 | 830 | 834 | 839 | 849 | 860 | 871 | 875 | 876 | 881 | 883 | 891 | 890 | 865 |
| 1980 611 620 626 638 645 648 651 660 669 676 682 686 651 1979 560 567 571 576 578 582 585 588 593 596 601 604 583 1978 526 532 533 536 544 544 545 547 551 554 557 556 544 1977 476 482 489 493 500 506 510 518 520 522 524 525 506 1976 426 432 436 440 441 442 450 456 460 465 468 469 449 1975 364 369 375 383 387 388 394 399 405 411 415 418 392 1974 305 314 317 324 328 329 | 1982 | 767 | 771 | 780 | 786 | 799 | 800 | 806 | 804 | 806 | 809 | 812 | 823 | 797 |
| 1979 560 567 571 576 578 582 585 588 593 596 601 604 583 1978 526 532 533 536 544 544 545 547 551 554 557 556 544 1977 476 482 489 493 500 506 510 518 520 522 524 525 506 1976 426 432 436 440 441 442 450 456 460 465 468 469 449 1975 364 369 375 383 387 388 394 399 405 411 415 418 392 1974 305 314 317 324 328 329 335 340 348 351 353 354 333 1973 265 267 269 272 277 280 | 1981 | 693 | 699 | 708 | 717 | 727 | 731 | 734 | 736 | 745 | 752 | 752 | 755 | 729 |
| 1978 526 532 533 536 544 544 545 547 551 554 557 556 544 1977 476 482 489 493 500 506 510 518 520 522 524 525 506 1976 426 432 436 440 441 442 450 456 460 465 468 469 449 1975 364 369 375 383 387 388 394 399 405 411 415 418 392 1974 305 314 317 324 328 329 335 340 348 351 353 354 333 1973 265 267 269 272 277 280 288 292 295 297 299 303 284 1971 228 229 231 232 233 237 | 1980 | 611 | 620 | 626 | 638 | 645 | 648 | 651 | 660 | 669 | 676 | 682 | 686 | 651 |
| 1977 476 482 489 493 500 506 510 518 520 522 524 525 506 1976 426 432 436 440 441 442 450 456 460 465 468 469 449 1975 364 369 375 383 387 388 394 399 405 411 415 418 392 1974 305 314 317 324 328 329 335 340 348 351 353 354 333 1973 265 267 269 272 277 280 288 292 295 297 299 303 284 1972 242 245 247 251 253 254 256 257 259 260 262 262 254 1971 228 229 231 232 233 237 239 241 243 244 245 237 1970 220 | 1979 | 560 | 567 | 571 | 576 | 578 | 582 | 585 | 588 | 593 | 596 | 601 | 604 | 583 |
| 1976 426 432 436 440 441 442 450 456 460 465 468 469 449 1975 364 369 375 383 387 388 394 399 405 411 415 418 392 1974 305 314 317 324 328 329 335 340 348 351 353 354 333 1973 265 267 269 272 277 280 288 292 295 297 299 303 284 1972 242 245 247 251 253 254 256 257 259 260 262 262 254 1971 228 229 231 232 233 237 239 241 243 244 245 237 1970 220 221 221 222 222 222 223 224 224 225 225 223 1969 215 215 | 1978 | 526 | 532 | 533 | 536 | 544 | 544 | 545 | 547 | 551 | 554 | 557 | 556 | 544 |
| 1975 364 369 375 383 387 388 394 399 405 411 415 418 392 1974 305 314 317 324 328 329 335 340 348 351 353 354 333 1973 265 267 269 272 277 280 288 292 295 297 299 303 284 1972 242 245 247 251 253 254 256 257 259 260 262 262 254 1971 228 229 231 232 233 237 239 241 243 243 244 245 237 1970 220 221 221 222 222 222 223 223 224 224 225 225 223 1969 215 215 214 216 216 217 217 218 218 218 218 217 1968 205 | 1977 | 476 | 482 | 489 | 493 | 500 | 506 | 510 | 518 | 520 | 522 | 524 | 525 | 506 |
| 1974 305 314 317 324 328 329 335 340 348 351 353 354 333 1973 265 267 269 272 277 280 288 292 295 297 299 303 284 1972 242 245 247 251 253 254 256 257 259 260 262 262 254 1971 228 229 231 232 233 237 239 241 243 244 245 237 1970 220 221 221 222 222 223 223 224 224 225 225 223 1969 215 215 214 216 216 217 217 218 218 218 218 217 1968 205 207 210 211 211 213 213 214 215 215 212 1967 191 192 193 193 194 | 1976 | 426 | 432 | 436 | 440 | 441 | 442 | 450 | 456 | 460 | 465 | 468 | 469 | 449 |
| 1973 265 267 269 272 277 280 288 292 295 297 299 303 284 1972 242 245 247 251 253 254 256 257 259 260 262 262 254 1971 228 229 231 232 233 237 239 241 243 244 245 237 1970 220 221 221 222 222 222 223 223 224 224 225 225 223 1969 215 215 214 216 216 217 217 218 218 218 218 217 1968 205 207 210 211 211 213 213 214 215 215 212 1967 191 192 192 193 193 194 195 197 198 202 203 195 1966 181 181 182 183 184 | 1975 | 364 | 369 | 375 | 383 | 387 | 388 | 394 | 399 | 405 | 411 | 415 | 418 | 392 |
| 1972 242 245 247 251 253 254 256 257 259 260 262 262 254 1971 228 229 231 232 233 237 239 241 243 243 244 245 237 1970 220 221 221 222 222 222 223 224 224 225 225 223 1969 215 215 214 216 216 217 217 218 218 218 218 217 1968 205 207 210 211 211 213 213 214 215 215 212 1967 191 192 193 193 194 195 195 197 198 202 203 195 1966 181 181 182 183 184 184 185 186 187 188 189 185 1965 175 175 176 177 177 178 | 1974 | 305 | 314 | 317 | 324 | 328 | 329 | 335 | 340 | 348 | 351 | 353 | 354 | 333 |
| 1971 228 229 231 232 233 237 239 241 243 244 245 237 1970 220 221 221 222 222 222 223 224 224 225 225 223 1969 215 215 214 216 216 217 217 218 218 218 218 217 1968 205 207 210 211 211 213 213 214 215 215 215 212 1967 191 192 192 193 193 194 195 195 197 198 202 203 195 1966 181 181 182 183 184 184 185 186 187 188 189 189 185 1965 175 175 176 177 177 178 179 179 180 180 180 178 1964 164 165 167 169 170 | 1973 | 265 | 267 | 269 | 272 | 277 | 280 | 288 | 292 | 295 | 297 | 299 | 303 | 284 |
| 1970 220 221 221 222 222 222 223 223 224 224 225 225 223 1969 215 215 214 216 216 217 217 218 218 218 218 218 217 1968 205 207 210 211 211 213 213 213 214 215 215 215 212 1967 191 192 193 193 194 195 195 197 198 202 203 195 1966 181 181 182 183 184 184 185 186 187 188 189 189 185 1965 175 175 176 177 177 178 179 179 179 180 180 180 178 1964 164 165 167 169 170 170 171 172 173 173 174 170 1963 150 151 153 153 153 154 156 158 158 158 154 1962 143 143 144 | 1972 | 242 | 245 | 247 | 251 | 253 | 254 | 256 | 257 | 259 | 260 | 262 | 262 | 254 |
| 1969 215 215 214 216 216 217 217 218 218 218 218 217 1968 205 207 210 211 211 213 213 214 215 215 215 212 1967 191 192 192 193 193 194 195 195 197 198 202 203 195 1966 181 181 182 183 184 184 185 186 187 188 189 189 185 1965 175 175 176 177 177 178 179 179 180 180 180 178 1964 164 165 167 169 170 170 171 172 173 173 174 170 1963 150 151 153 153 153 154 154 156 158 158 158 154 1962 143 143 144 145 146 | 1971 | 228 | 229 | 231 | 232 | 233 | 237 | 239 | 241 | 243 | 243 | 244 | 245 | 237 |
| 1968 205 207 210 211 211 213 213 214 215 215 212 1967 191 192 193 193 194 195 195 197 198 202 203 195 1966 181 181 182 183 184 184 185 186 187 188 189 189 185 1965 175 175 176 177 178 179 179 180 180 180 178 1964 164 165 167 169 170 170 171 172 173 173 174 170 1963 150 151 151 153 153 153 154 156 158 158 158 154 1962 143 143 144 145 146 148 148 148 148 150 150 150 147 | 1970 | 220 | 221 | 221 | 222 | 222 | 222 | 223 | 223 | 224 | 224 | 225 | 225 | 223 |
| 1967 191 192 192 193 193 194 195 195 197 198 202 203 195 1966 181 181 182 183 184 184 185 186 187 188 189 189 185 1965 175 175 176 177 177 178 179 179 180 180 180 178 1964 164 165 167 169 170 170 171 172 173 173 174 170 1963 150 151 151 153 153 154 154 156 158 158 158 154 1962 143 143 144 145 146 146 148 148 148 150 150 150 147 | 1969 | 215 | 215 | 214 | 216 | 216 | 217 | 217 | 217 | 218 | 218 | 218 | 218 | 217 |
| 1966 181 181 182 183 184 184 185 186 187 188 189 189 185 1965 175 175 176 177 178 179 179 179 180 180 180 178 1964 164 165 167 169 170 170 171 172 173 173 174 170 1963 150 151 153 153 153 154 156 158 158 158 154 1962 143 143 144 145 146 146 148 148 148 150 150 150 147 | 1968 | 205 | 207 | 210 | 211 | 211 | 213 | 213 | 213 | 214 | 215 | 215 | 215 | 212 |
| 1965 175 176 177 177 178 179 179 179 180 180 180 178 1964 164 165 167 169 170 170 171 172 173 173 174 170 1963 150 151 151 153 153 153 154 156 158 158 158 154 1962 143 143 144 145 146 146 148 148 148 150 150 150 147 | 1967 | 191 | 192 | 192 | 193 | 193 | 194 | 195 | 195 | 197 | 198 | 202 | 203 | 195 |
| 1964 164 165 167 169 170 170 171 172 173 173 174 170 1963 150 151 151 153 153 154 154 156 158 158 158 154 1962 143 143 144 145 146 146 148 148 148 150 150 150 147 | 1966 | 181 | 181 | 182 | 183 | 184 | 184 | 185 | 186 | 187 | 188 | 189 | 189 | 185 |
| 1964 164 165 167 169 170 170 171 172 173 173 174 170 1963 150 151 151 153 153 154 154 156 158 158 158 154 1962 143 143 144 145 146 146 148 148 148 150 150 150 147 | 1965 | 175 | 175 | 176 | 177 | 177 | 178 | 179 | 179 | 179 | 180 | 180 | 180 | 178 |
| 1963 150 151 151 153 153 153 154 154 156 158 158 158 154 1962 143 143 144 145 146 146 148 148 148 150 150 150 147 | | | 165 | | | 170 | | 170 | | | | | 174 | |
| 1962 143 143 144 145 146 146 148 148 148 150 150 150 147 | 1963 | 150 | 151 | 151 | 153 | 153 | 153 | 154 | 154 | 156 | 158 | 158 | 158 | |
| 1961 140 140 140 140 140 140 140 140 140 14 | | 143 | 143 | 144 | 145 | 146 | 146 | 148 | 148 | 148 | 150 | 150 | 150 | 147 |
| | 1961 | 140 | 140 | 140 | 140 | 140 | 140 | 140 | 140 | 140 | 141 | 142 | 142 | 141 |

| | Jan. | Feb. | Mar. | Apr. | May | June | July | Aug. | Sept. | Oct. | Nov. | Dec. | Ann Avg. |
|------|------|------|------|------|-----|------|------|------|-------|------|------|------|----------|
| 1960 | 136 | 136 | 137 | 138 | 138 | 138 | 139 | 138 | 138 | 139 | 140 | 140 | 138 |
| 1959 | 133 | 133 | 133 | 132 | 133 | 133 | 133 | 133 | 134 | 136 | 136 | 136 | 134 |
| 1958 | 129 | 130 | 130 | 132 | 133 | 132 | 132 | 132 | 132 | 132 | 133 | 133 | 132 |
| 1957 | 120 | 120 | 120 | 121 | 122 | 122 | 124 | 125 | 126 | 127 | 127 | 128 | 124 |
| 1956 | 104 | 107 | 108 | 108 | 110 | 110 | 111 | 112 | 113 | 113 | 118 | 118 | 111 |
| 1955 | 98 | 98 | 98 | 99 | 99 | 99 | 99 | 100 | 100 | 101 | 101 | 101 | 100 |
| 1954 | 104 | 104 | 103 | 104 | 104 | 103 | 104 | 104 | 104 | 104 | 98 | 98 | 103 |
| 1953 | 102 | 103 | 103 | 103 | 103 | 103 | 103 | 103 | 103 | 104 | 103 | 102 | 103 |
| 1952 | 102 | 101 | 101 | 101 | 101 | 101 | 101 | 101 | 101 | 102 | 102 | 102 | 101 |
| 1951 | | | | | | | | | | 100 | 100 | 100 | |

Appendix table 4. Year-on-year changes in the Consumer Price Index, per cent

| | Jan. | Feb. | Mar. | Apr. | May | June | July | Aug. | Sept. | Oct. | Nov. | Dec. | Ann Avg. |
|------|------|------|------|------|------|------|------|------|-------|------|------|------|----------|
| 2015 | -0,2 | -0,1 | -0,1 | -0,2 | -0,0 | | | | | | | | |
| 2014 | 1,6 | 1,3 | 1,1 | 1,1 | 0,8 | 0,9 | 0,8 | 1,1 | 1,3 | 1,0 | 1,0 | 0,5 | 1,0 |
| 2013 | 1,6 | 1,7 | 1,7 | 1,5 | 1,6 | 1,4 | 1,6 | 1,2 | 1,2 | 1,2 | 1,4 | 1,6 | 1,5 |
| 2012 | 3,2 | 3,1 | 2,9 | 3,1 | 3,1 | 2,8 | 2,9 | 2,7 | 2,7 | 2,6 | 2,2 | 2,4 | 2,8 |
| 2011 | 3,0 | 3,3 | 3,3 | 3,2 | 3,3 | 3,5 | 4,0 | 3,8 | 3,7 | 3,5 | 3,4 | 2,9 | 3,4 |
| 2010 | -0,2 | 0,1 | 0,6 | 0,9 | 1,0 | 0,9 | 1,1 | 1,2 | 1,4 | 2,3 | 2,5 | 2,9 | 1,2 |
| 2009 | 2,2 | 1,7 | 0,9 | 0,8 | 0,0 | -0,1 | -0,6 | -0,7 | -1,0 | -1,5 | -0,9 | -0,5 | 0,0 |
| 2008 | 3,8 | 3,7 | 3,9 | 3,5 | 4,2 | 4,4 | 4,4 | 4,7 | 4,7 | 4,4 | 3,6 | 3,5 | 4,1 |
| 2007 | 2,3 | 2,2 | 2,6 | 2,6 | 2,4 | 2,4 | 2,6 | 2,3 | 2,6 | 2,7 | 2,9 | 2,6 | 2,5 |
| 2006 | 0,8 | 0,9 | 0,9 | 1,3 | 1,7 | 1,7 | 1,9 | 1,9 | 1,5 | 1,8 | 2,1 | 2,2 | 1,6 |
| 2005 | 0,2 | 0,2 | 1,0 | 1,2 | 0,8 | 1,1 | 1,0 | 1,0 | 1,2 | 0,8 | 0,9 | 1,0 | 0,9 |
| 2004 | 0,2 | 0,1 | -0,5 | -0,4 | -0,1 | -0,1 | 0,3 | 0,4 | 0,4 | 0,9 | 0,5 | 0,4 | 0,2 |
| 2003 | 1,4 | 1,9 | 1,6 | 1,1 | 0,7 | 0,8 | 0,5 | 0,6 | 0,7 | 0,3 | 0,5 | 0,6 | 0,9 |
| 2002 | 2,3 | 1,8 | 1,8 | 1,8 | 1,3 | 1,1 | 1,7 | 1,4 | 1,0 | 1,5 | 1,6 | 1,7 | 1,6 |
| 2001 | 3,3 | 3,1 | 2,9 | 3,0 | 3,4 | 3,0 | 2,5 | 2,4 | 2,2 | 1,9 | 1,6 | 1,6 | 2,6 |
| 2000 | 2,2 | 2,7 | 3,1 | 2,7 | 2,9 | 3,5 | 3,7 | 3,8 | 4,2 | 4,1 | 4,0 | 3,5 | 3,4 |
| 1999 | 0,5 | 0,8 | 0,8 | 1,1 | 1,4 | 1,1 | 1,2 | 1,1 | 1,1 | 1,3 | 1,6 | 2,0 | 1,2 |
| 1998 | 1,9 | 1,9 | 1,8 | 1,8 | 1,5 | 1,5 | 1,1 | 1,1 | 1,3 | 1,1 | 0,9 | 0,8 | 1,4 |
| 1997 | 0,6 | 0,4 | 0,6 | 1,0 | 1,0 | 1,2 | 1,2 | 1,6 | 1,6 | 1,7 | 1,9 | 1,9 | 1,2 |
| 1996 | 0,5 | 0,5 | 0,6 | 0,7 | 0,7 | 0,4 | 0,5 | 0,4 | 0,5 | 0,7 | 0,7 | 0,8 | 0,6 |
| 1995 | 1,9 | 1,8 | 1,7 | 1,5 | 1,6 | 0,9 | 0,8 | 0,5 | 0,3 | 0,3 | 0,3 | 0,3 | 1,0 |
| 1994 | 0,2 | 0,3 | 0,4 | 0,2 | 0,2 | 1,3 | 1,6 | 1,9 | 1,9 | 1,9 | 1,7 | 1,6 | 1,1 |
| 1993 | 2,9 | 2,9 | 2,7 | 2,6 | 2,6 | 2,1 | 2,1 | 2,1 | 1,8 | 1,6 | 1,3 | 1,5 | 2,2 |
| 1992 | 2,9 | 2,6 | 2,8 | 2,8 | 2,4 | 2,7 | 2,6 | 2,4 | 2,6 | 2,7 | 2,8 | 2,1 | 2,6 |
| 1991 | 4,9 | 5,0 | 4,8 | 4,6 | 4,6 | 4,2 | 4,0 | 3,6 | 3,3 | 3,2 | 3,3 | 3,9 | 4,1 |
| 1990 | 7,5 | 7,4 | 6,5 | 6,2 | 6,2 | 5,6 | 5,9 | 6,2 | 5,6 | 5,5 | 5,6 | 4,9 | 6,1 |
| 1989 | 5,8 | 6,0 | 6,6 | 6,9 | 6,4 | 6,8 | 6,7 | 6,6 | 6,8 | 7,1 | 6,8 | 6,5 | 6,6 |
| 1988 | 4,2 | 4,1 | 4,1 | 4,4 | 5,1 | 5,3 | 5,2 | 5,2 | 5,6 | 5,6 | 5,9 | 6,5 | 5,1 |
| 1987 | 3,7 | 3,5 | 3,9 | 3,9 | 3,7 | 3,5 | 3,4 | 3,4 | 3,9 | 3,7 | 3,7 | 3,7 | 3,7 |
| 1986 | 4,5 | 4,6 | 3,8 | 3,7 | 3,0 | 3,3 | 3,3 | 3,4 | 3,3 | 3,5 | 3,3 | 3,4 | 3,6 |
| 1985 | 6,4 | 6,4 | 6,6 | 6,5 | 6,4 | 6,4 | 6,1 | 5,8 | 5,3 | 4,9 | 4,9 | 5,0 | 5,9 |
| 1984 | 8,3 | 8,2 | 8,1 | 8,0 | 7,4 | 6,4 | 6,4 | 6,7 | 6,6 | 6,9 | 6,0 | 6,1 | 7,1 |
| 1983 | 8,2 | 8,2 | 7,5 | 8,0 | 7,7 | 8,9 | 8,5 | 9,0 | 9,4 | 9,1 | 9,8 | 8,6 | 8,4 |
| 1982 | 10,7 | 10,3 | 10,2 | 9,6 | 9,8 | 9,4 | 9,8 | 9,3 | 8,1 | 7,6 | 7,9 | 9,0 | 9,3 |
| 1981 | 13,5 | 12,8 | 13,1 | 12,5 | 12,7 | 12,9 | 12,6 | 11,5 | 11,4 | 11,3 | 10,4 | 10,0 | 12,0 |
| 1980 | 8,9 | 9,3 | 9,7 | 10,7 | 11,6 | 11,2 | 11,3 | 12,3 | 12,9 | 13,3 | 13,5 | 13,7 | 11,6 |

Appendix table 5. Consumer Price Index 2000=100

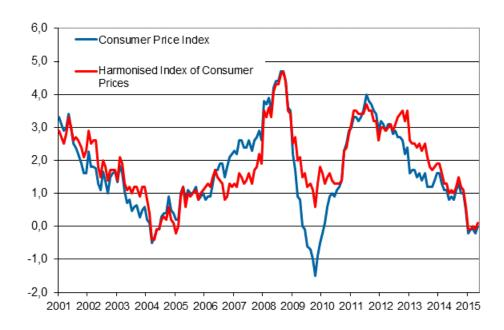
| | Jan. | Feb. | Mar. | Apr. | May | June | July | Aug. | Sept. | Oct. | Nov. | Dec. | Ann Avg. |
|------|-------|-------|-------|-------|-------|-------|-------|-------|-------|-------|-------|-------|----------|
| 2015 | 126,4 | 126,7 | 127,2 | 127,2 | 127,1 | | | | | | | | |
| 2014 | 126,6 | 126,9 | 127,2 | 127,4 | 127,1 | 127,2 | 127,1 | 127,2 | 127,9 | 127,7 | 127,5 | 127,3 | 127,3 |
| 2013 | 124,6 | 125,3 | 125,9 | 126,1 | 126,1 | 126,0 | 126,0 | 125,8 | 126,2 | 126,4 | 126,2 | 126,7 | 125,9 |
| 2012 | 122,6 | 123,3 | 123,7 | 124,2 | 124,2 | 124,3 | 124,0 | 124,3 | 124,8 | 124,9 | 124,5 | 124,7 | 124,1 |
| 2011 | 118,8 | 119,5 | 120,2 | 120,4 | 120,5 | 120,8 | 120,5 | 121,0 | 121,5 | 121,8 | 121,9 | 121,8 | 120,7 |
| 2010 | 115,2 | 115,7 | 116,2 | 116,6 | 116,5 | 116,7 | 116,1 | 116,6 | 117,1 | 117,5 | 117,8 | 118,4 | 116,7 |
| 2009 | 115,4 | 115,5 | 115,6 | 115,6 | 115,4 | 115,6 | 114,9 | 115,2 | 115,5 | 114,8 | 115,0 | 115,1 | 115,3 |
| 2008 | 113,0 | 113,5 | 114,5 | 114,7 | 115,3 | 115,7 | 115,6 | 116,1 | 116,6 | 116,6 | 116,0 | 115,7 | 115,3 |
| 2007 | 108,8 | 109,5 | 110,3 | 110,8 | 110,7 | 110,9 | 110,7 | 110,9 | 111,4 | 111,7 | 112,0 | 111,8 | 110,8 |
| 2006 | 106,3 | 107,1 | 107,5 | 108,0 | 108,2 | 108,3 | 108,0 | 108,4 | 108,5 | 108,8 | 108,9 | 109,0 | 108,1 |
| 2005 | 105,0 | 105,6 | 106,0 | 106,3 | 106,0 | 106,3 | 106,0 | 106,3 | 106,9 | 106,8 | 106,5 | 106,6 | 106,2 |
| 2004 | 104,8 | 105,4 | 105,0 | 105,1 | 105,2 | 105,1 | 105,0 | 105,3 | 105,7 | 106,0 | 105,5 | 105,5 | 105,3 |
| 2003 | 104,6 | 105,3 | 105,6 | 105,4 | 105,3 | 105,2 | 104,6 | 104,8 | 105,2 | 105,1 | 105,0 | 105,1 | 105,1 |
| 2002 | 103,2 | 103,4 | 103,9 | 104,3 | 104,6 | 104,3 | 104,2 | 104,2 | 104,5 | 104,8 | 104,5 | 104,5 | 104,2 |
| 2001 | 100,9 | 101,5 | 102,1 | 102,5 | 103,2 | 103,2 | 102,4 | 102,8 | 103,5 | 103,3 | 102,8 | 102,8 | 102,6 |
| 2000 | 98,0 | 98,8 | 99,3 | 99,6 | 99,9 | 100,1 | 99,8 | 100,2 | 101,1 | 101,1 | 101,1 | 101,0 | 100,0 |

Appendix table 6. Consumer Price Index 2005=100

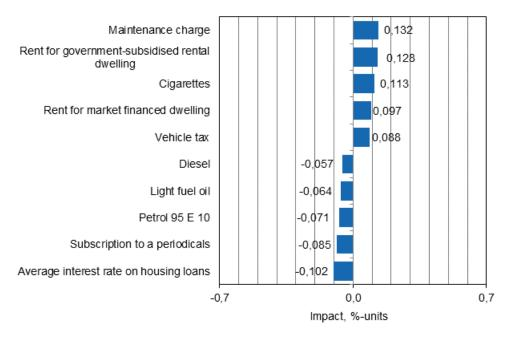
| | Jan. | Feb. | Mar. | Apr. | May | June | July | Aug. | Sept. | Oct. | Nov. | Dec. | Ann Avg. |
|------|-------|-------|-------|-------|-------|-------|-------|-------|-------|-------|-------|-------|----------|
| 2015 | 118,8 | 119,1 | 119,5 | 119,5 | 119,4 | | | | | | | | |
| 2014 | 119,0 | 119,3 | 119,6 | 119,8 | 119,5 | 119,5 | 119,4 | 119,6 | 120,2 | 120,0 | 119,8 | 119,6 | 119,6 |
| 2013 | 117,1 | 117,8 | 118,3 | 118,5 | 118,5 | 118,5 | 118,4 | 118,2 | 118,7 | 118,8 | 118,6 | 119,1 | 118,4 |
| 2012 | 115,2 | 115,9 | 116,3 | 116,7 | 116,7 | 116,8 | 116,6 | 116,8 | 117,3 | 117,4 | 117,0 | 117,2 | 116,7 |
| 2011 | 111,7 | 112,4 | 113,0 | 113,2 | 113,3 | 113,6 | 113,3 | 113,7 | 114,2 | 114,5 | 114,5 | 114,5 | 113,5 |
| 2010 | 108,3 | 108,7 | 109,2 | 109,5 | 109,4 | 109,7 | 109,1 | 109,6 | 110,0 | 110,5 | 110,7 | 111,3 | 109,7 |
| 2009 | 108,5 | 108,6 | 108,6 | 108,6 | 108,4 | 108,7 | 108,0 | 108,3 | 108,5 | 107,9 | 108,0 | 108,1 | 108,3 |
| 2008 | 106,2 | 106,7 | 107,6 | 107,8 | 108,4 | 108,8 | 108,6 | 109,1 | 109,6 | 109,6 | 109,1 | 108,7 | 108,3 |
| 2007 | 102,2 | 102,9 | 103,6 | 104,1 | 104,0 | 104,2 | 104,1 | 104,2 | 104,7 | 105,0 | 105,3 | 105,1 | 104,1 |
| 2006 | 99,9 | 100,7 | 101,0 | 101,5 | 101,6 | 101,7 | 101,5 | 101,9 | 102,0 | 102,3 | 102,3 | 102,4 | 101,6 |
| 2005 | 99,1 | 99,8 | 100,1 | 100,2 | 99,9 | 100,0 | 99,6 | 100,0 | 100,5 | 100,4 | 100,2 | 100,2 | 100,0 |

Appendix figures

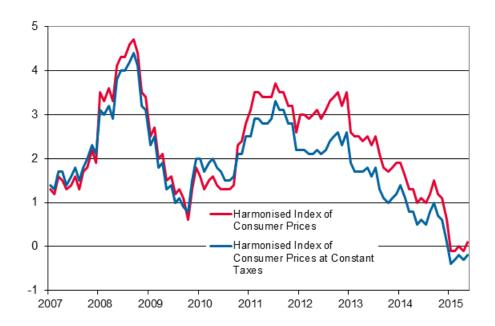
Appendix figure 1. Annual change in the Consumer Price Index and the Harmonised Index of Consumer Prices, January 2001 - May 2015



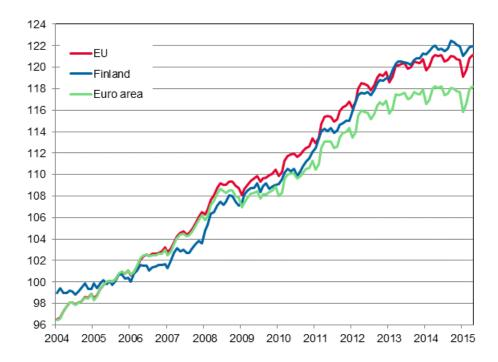
Appendix figure 2. Goods and services with the largest impact on the year-on-year change in the Consumer Price Index, May 2015



Appendix figure 3. Annual change in the Harmonised Index of Consumer Prices and the Harmonised Index of Consumer Prices at Constant Taxes, January 2007 - May 2015



Appendix figure 4. Harmonised Index of Consumer Price Index 2005=100; Finland, euro area and EU





Suomen virallinen tilasto Finlands officiella statistik Official Statistics of Finland

Prices and Costs 2015

Inquiries

Ilkka Lehtinen 029 551 3478 Kristiina Nieminen 029 551 2957

Director in charge: Mari Ylä-Jarkko

khi@stat.fi www.stat.fi

Source: Consumer Price Index, Statistics Finland